



Prácticas del Lenguaje



Nombre y apellido:

3°

Docentes: Rodrigo, Noelia y Haag, Cintia

Tercer año – Prácticas del Lenguaje

- Observá con atención lo que dicen los alumnos en la página 36 del libro y respondé con tu familia las preguntas que se plantean.
- Leé con atención estos textos y encerrá los que te parece que son fragmentos de noticias:

El presidente y sus ministros mantuvieron una larga reunión en la Casa Rosada.

Pero la pequeña ardilla no supo qué responder y se acomodó el moño.

La Selección nacional perdió ante los holandeses.

El viento era tan intenso que el avión manejado por las zarigüeyas corría riesgo de estrellarse.

El elefante bajó del avión para que pudiera despegar. Prometió viajar en micro la próxima vez.

Anuncian una fuerte tormenta en gran parte del país.



A- ¿Qué tuviste en cuenta para decidir cuáles son fragmentos de noticias?

B- Los otros fragmentos, ¿a qué tipos de textos pertenecen?

- Ingresá en el siguiente enlace y leé con mucha atención esta noticia:



<https://www.lacapitalmdp.com/avanza-un-proyecto-para-que-haya-calles-exclusivas-para-bicicletas/>

- Respondé en el cuaderno de manera completa:

1- ¿De qué se trata esta noticia?

2- ¿Te resultó interesante? ¿Por qué?

- A continuación te invitamos a observar el siguiente video explicativo:



<https://drive.google.com/file/d/1RpeJTcj2d5zFi7YVnA644G71mcGLZiLQ/view>

- Con mucha atención observá **las partes de una noticia** (página 38 del libro)

26

Enterraron una cápsula del tiempo del bicentenario hasta 2116

En el marco del Bicentenario de la Independencia, alumnos y profesores de la Escuela Técnica "Fray Luis Beltrán" crearon una "cápsula del tiempo", que enterraron en el patio del establecimiento para que se abra en 2116.

Los alumnos de secundaria crearon, con ayuda de sus docentes, una cápsula con forma de esfera donde guardaron documentos escolares y videos sobre el día de la declaración de la Independencia. Gracias a un procedimiento químico especial, esos materiales podrían durar hasta que la esfera sea abierta en el tricentenario, es decir, en 2116.

El arquitecto Germán Soto, profesor de la escuela, contó más sobre el proyecto: "Nuestro colegio está muy involucrado con la celebración así que decidimos hacer un proyecto que no termine el día del acto escolar. Para diseñar esta cápsula trabajaron muchos alumnos en equipo. Es un proyecto muy ambicioso porque queremos que dure cien años. Creamos también un karting solar para transportarla el día del acto, porque nuestra intención no es mirar hacia el pasado, sino hacia el futuro".



El día del acto, la cápsula se transportó en un karting solar.

Cuerpo del texto

Titular

Copele

Imagen

Epígrafe

Fuente: <http://diarioepoca.com/594628/enterraron-capsula-del-tiempo-del-bicentenario-hasta-2116/>

- Te invitamos a completar la siguiente actividad en la que tenés que **ubicar cada cartel donde corresponda**:



<https://wordwall.net/play/4089/861/675>

El libro, luego realizá las actividades de la página 39.



¿Ya leíste la información que nos brinda el libro?



La **noticia** es un texto que informa sobre un suceso novedoso y actual, que es de interés para muchas personas. La información más importante aparece en el **títular** y el **copete**. En el **cuerpo del texto** se desarrolla la noticia completa. En general, las noticias más extensas van acompañadas por **imágenes**, como fotos, dibujos o cuadros. Como viste en el proyecto 2, las oraciones que explican o dan información sobre las imágenes se llaman **epígrafes**.



Los diarios agrupan las noticias por secciones, algunas de ellas son: **DEPORTES - CIENCIA - CULTURA - ESPECTÁCULOS**

- Te invitamos a completar la siguiente actividad en la que tenés que **leer los titulares y unirlos con la sección del diario que corresponda**:



<https://wordwall.net/play/4090/125/193>



¡Sopa de letras!

- Buscá palabras relacionadas con las noticias:



<https://wordwall.net/play/4092/541/941>



Seguramente pudiste observar que algunas palabras se escriben

con **RR** y otras con **R**, pero...

¿Cómo sabemos cuándo se escriben con **RR** o con **R**?




Al comienzo y al final de una palabra se escribe **R**.

Solo cuando la R se encuentra entre dos vocales y suena FUERTE, se escribe **RR**.

ESCRIBE 2 PALABRAS CON...

R

RR



En esta ocasión, pensamos en que te conviertas por un ratito en un periodista experto e inventes tu propia noticia.

Para ello, prestá mucha atención a los siguientes pasos:

1- Elegí uno de los siguientes titulares para tu noticia o inventá alguno que te guste:

Un nuevo espacio verde en la ciudad

El fútbol argentino tiene un nuevo campeón

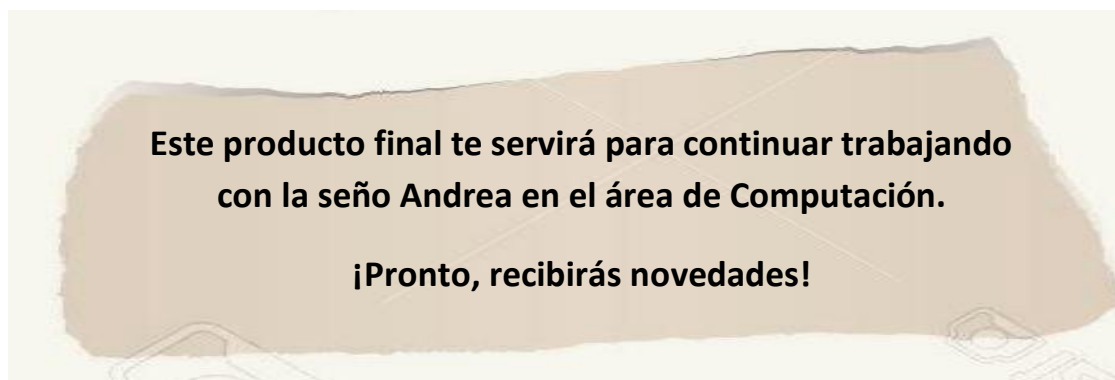
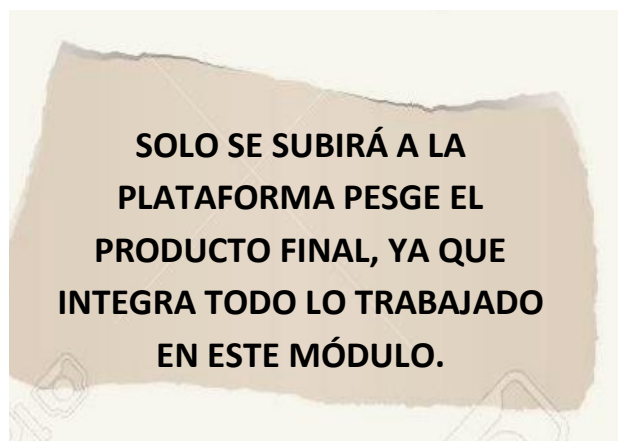
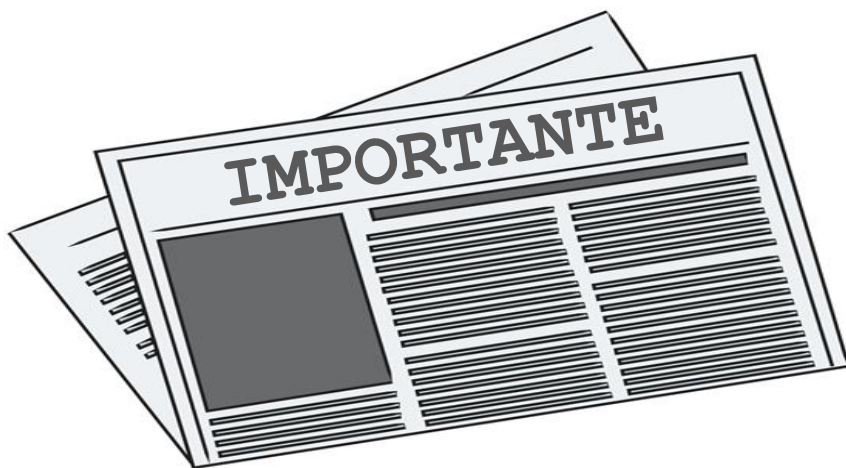
Se inauguró la Feria del Libro Infantil

Descubrieron las ruinas de una antigua ciudad Inca

- 2- Luego, pensá y escribí un copete para el titular que elegiste. *(Máximo 2 renglones)*
- 3- En borrador, escribí el cuerpo de la noticia utilizando estas preguntas para guiarte:



- 4- Revisá el borrador. Para ello, tené en cuenta las siguientes preguntas al momento de leer lo que escribiste:
 - ✓ ¿Brinda información clara y ordenada?
 - ✓ ¿Las partes de la noticia están ubicadas correctamente?
 - ✓ ¿El titular y el copete hacen referencia a la información que se desarrolla en el cuerpo del texto?
 - ✓ ¿El texto responde a las preguntas básicas?
- 5- Una vez que revisaste el borrador, escribí la versión final en la hoja que se encuentra al final de esta consigna. Agregá una imagen adecuada para la noticia y escribí el epígrafe.



Titular

Copete

Contá qué pasó, cuándo y dónde, y quiénes participaron.

Contá por qué pasó y qué ocurrió después.

Incluí una imagen y su epígrafe.



El diario de tercero

En este proyecto leerán noticias sobre escuelas, publicadas en diarios de papel y digitales. Luego de leerlas y conocer un poco más acerca de cómo se publican las novedades, les proponemos que escriban algunas sobre su escuela para hacer entre todos el diario de tercero.

- 1 En el aula, los chicos de tercero conversan con la maestra sobre las noticias. Leé lo que dicen.



Entre todos conversen: ¿leen noticias en sus casas? ¿Cuándo?

- 2 Respondé: ¿cómo leen las noticias en tu casa?

- 3 Además de leer el diario, ¿de qué otras maneras podés enterarte de las noticias?

Las partes de una noticia

1 Leé esta noticia publicada en un diario y observá sus partes.

26

Enterraron una cápsula del tiempo del bicentenario hasta 2116

En el marco del Bicentenario de la Independencia, alumnos y profesores de la Escuela Técnica "Fray Luis Beltrán" crearon una "cápsula del tiempo", que enterraron en el patio del establecimiento para que se abra en 2116.

Los alumnos de secundaria crearon, con ayuda de sus docentes, una cápsula con forma de esfera donde guardaron documentos escolares y videos sobre el día de la declaración de la Independencia. Gracias a un procedimiento químico especial, esos materiales podrían durar hasta que la esfera sea abierta en el tricentenario, es decir, en 2116.

El arquitecto Germán Soto, profesor de la escuela, contó más sobre el proyecto: "Nuestro colegio está muy involucrado con la celebración así que decidimos hacer un proyecto que no termine el día del acto escolar. Para diseñar esta cápsula trabajaron muchos alumnos en equipo. Es un proyecto muy ambicioso porque queremos que dure cien años. Creamos también un karting solar para transportarla el día del acto, porque nuestra intención no es mirar hacia el pasado, sino hacia el futuro".



El día del acto, la cápsula se transportó en un karting solar.

Fuente: <http://diarioepoca.com/594628/enterraron-capsula-del-tiempo-del-bicentenario-hasta-2116/>

Entre todos conversen: ¿se habían enterado de esta noticia? ¿Les sorprende? ¿Por qué?

2 A vos, ¿te resultó interesante la noticia que leíste? ¿Por qué?

3 ¿Estás de acuerdo con lo que dice Agustín? ¿Por qué?

Si leo el titular y el copete, me entero de la noticia sin leer el texto completo.



4 ¿Qué datos se agregan en el cuerpo de la noticia sobre la cápsula? Hacé una lista.

5 ¿Qué dijo el profesor Germán Soto sobre el proyecto? Subrayalo en la noticia.

La **noticia** es un texto que informa sobre un suceso novedoso y actual, que es de interés para muchas personas. La información más importante aparece en el **títular** y el **copete**. En el **cuerpo del texto** se desarrolla la noticia completa. En general, las noticias más extensas van acompañadas por **imágenes**, como fotos, dibujos o cuadros. Como viste en el proyecto 2, las oraciones que explican o dan información sobre las imágenes se llaman **epígrafes**.